

# 「What's your dream?」

ファイル名：15occupation\_bingo.ppt  
(効果音なし v\_15occupation\_bingo.ppt)

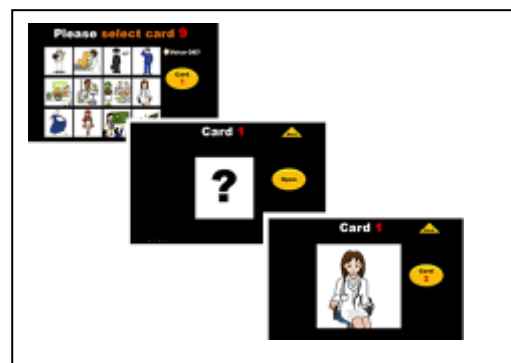


## 【概要】

ビンゴゲームをしながら職業の言い方を復習として利用できます。  
あらかじめ3×3マスのワークシートを配布しておきます。  
1 2種類の職業カードが表示されますので、その中から9種類の職業のなまえをワークシートに書き込ませます。カードを開くボタンを押す度に、職業の単語の音声がかかりますので、ワークシートに記入した職業と一致しているならば○を付けます。早く3つ並ぶように競います。  
選ばれる職業は、doctor、model、chef、pilot、teacher、florist、baker、vet、dancerの9つです。

## ＜主な仕様＞

1 2種類の職業カードが表示されます。  
[Card (数)]ボタンを押す度に、職業の単語の音声がかかります。  
[Open]ボタンを押すとイラストも表示されます。




1：メニュー画面

12枚の職業のイラストが表示されます。  
ゲームに入る前に、音声を確認します。  
各イラストをクリックすると、音声の流れます。  
この中から9枚選択してワークシート（3×3マス）に書かせます。  
日本語でも英語でも構いません。




2：カードをシャッフルする画面

この画面で、音声を聞く準備をさせます。  
[Start]ボタンをクリックすると、カードがシャッフルされ、特定の職業の音声の流れます。（[?]のカードをクリックすると、もう一度音声を聴くことができます。）  
ここで、ワークシートに書いた職業と一致したものがあれば○を付けます。



3：[Open]ボタンをクリックすると職業のイラストが表示されます。  
ここでは、職業の音声聞き取れているかどうかを確認することができます。  
イラストをクリックすると、単語の音声の流れます。



4：次のカードをシャッフルするには、[Card2]のボタンをクリックします。  
その後は、上記の1～3を繰り返します。

以上